







Waarom uren spenderen aan het voorbereiden van je les?

Wat je zoekt, staat al op www.KlasCement.net



KlasCement is het gratis platform waar leerkrachten materiaal delen, voor leerlingen van alle leeftijden.

Doorzoek tienduizenden leermiddelen op onderwerp, vak of onderwijsniveau:

-  oefenmateriaal,
-  lesbundels,
-  apps,
-  video's,
-  onderwijsactiviteiten,
-  en nog veel meer.

Bron van bruikbaar onderwijsmateriaal en inspiratie. Voor mezelf en voor leerkrachten in spe, de plek om te snuisteren.



Els, lerarenopleider

Nog steeds mijn redder in nood. In plaats van te zweten om extra oefeningen te bedenken, vind ik ze op KlasCement.



Dorty, leerkracht

Het is de cement tussen mijn klasstenen!



Fred, leerkracht

REGISTREER GRATIS

en word lid van een netwerk van delende leerkrachten

KlasCement



Vlaanderen
is onderwijs & vorming

STAP 1: Registreer en meld aan

Nog geen lid?

REGISTREER:



Klik op Registreren als nieuw lid en geef je e-mailadres in.



Vervolledig je profiel.

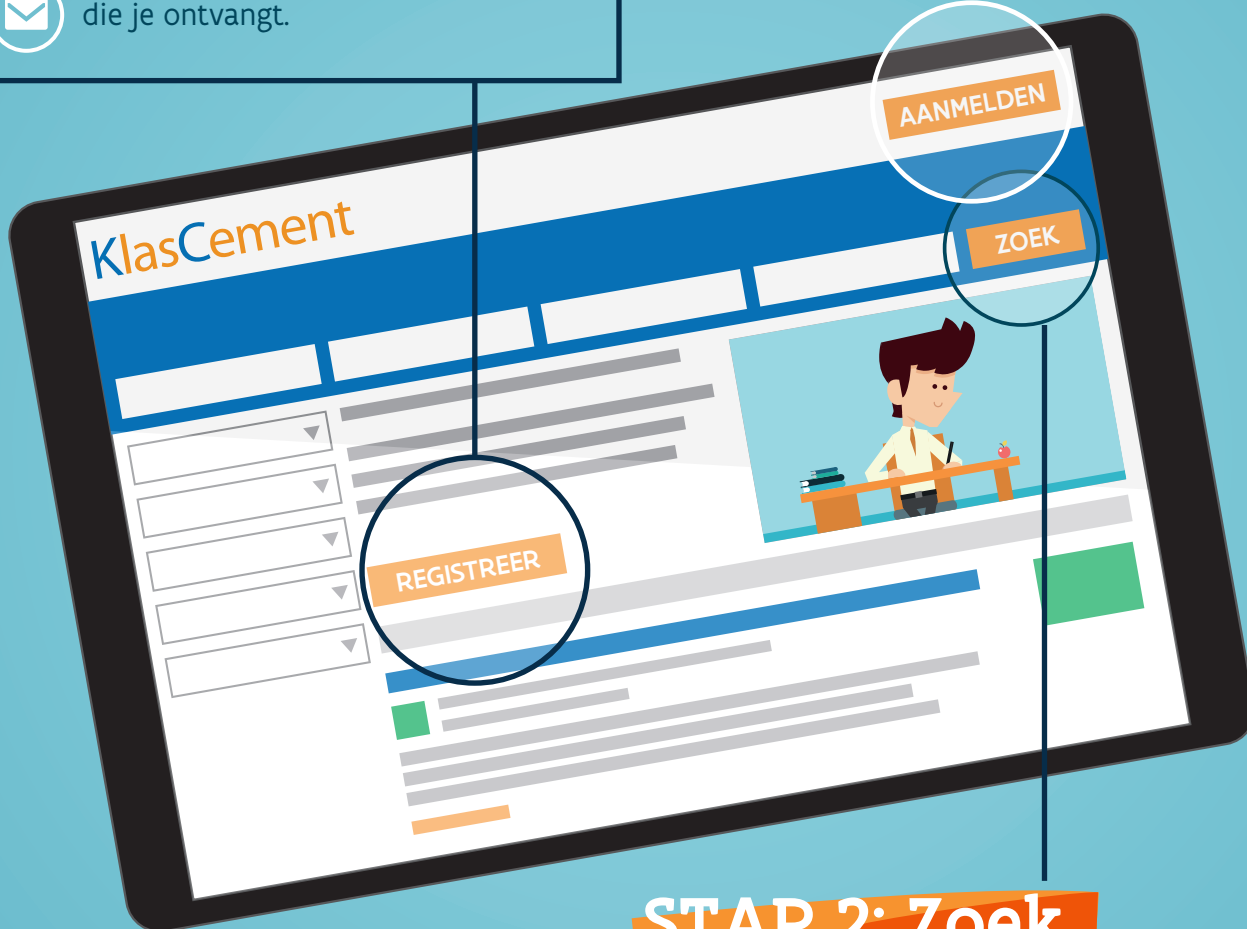


Klik op de link in de aanmeldingsmail die je ontvangt.

Al lid?

MELD AAN

Je kan de leermiddelen pas na **aanmelding** volledig bekijken. Meld dus altijd eerst aan.



STAP 2: Zoek

Niet vergeten

- ✓ Abonneer op de nieuwsbrief voor het wekelijks overzicht van lesmateriaal
www.klascement.net/profiel/aanpassen/nieuwsbriefabos
- ✓ Bezoek je tips-en-trucspagina en ontdek advies op jouw maat voor optimaal gebruik.
www.klascement.net/profiel/tipsentruks
- ✓ Hou je profiel up-to-date voor een optimale KlasCementervaring.
<https://www.klascement.net/profiel>

1. Klik op de suggestie die verschijnt als je je zoekwoord intikt. Dat trefwoord komt minstens één keer voor.
2. Start met weinig zoekfilters en klik al op Zoek. Verfijn daarna je resultaat.
3. Probeer een synoniem of verwant woord als je weinig resultaten krijgt.

STAP 3: Verfijn en sorteer

Na het zoeken krijg je een lijst met leermiddelen.

VERFIJN

Gebruik meer filters als je té veel resultaten ziet. Via de geavanceerde filter kan je het onderwijsniveau bepalen tot op de graad en richting nauwkeurig.

SORTEER

Sorteer op populariteit. Zet de leermiddelen met de meeste reacties bovenaan.

BEWAAR ZOEKACTIE

Geef je zoekactie een naam. Je kan later met één klik dezelfde zoekactie uitvoeren en zien of er nieuw materiaal is toegevoegd.



Hoe pas ik mijn gegevens aan?

Pas aan wat je bij registratie ingaf, zoals onderwijsniveau, vakken, je adres en je school.

Hoe pas ik mijn wachtwoord of e-mail aan?

Naast je aanmeldopties kan je ook je inschrijving op de nieuwsbrief en je privacyopties aanpassen.

Hoeveel KlasCementpunten heb ik?

Een overzicht van je gewonnen en verloren punten. Meer informatie over de punten lees je op de achterzijde van dit blad.

Tips en trucs op jouw maat

KlasCementberichten

Favoriete leermiddelen



STAP 4: Bekijk het leermiddel



Lees de omschrijving van het leermiddel en bekijk het document (je hoeft het niet te downloaden).

In de rechterkolom zie je voor wie het leermiddel bedoeld is en lees je meer informatie over het leermiddel.

STAP 5: Bewaar en geef feedback



Knap leermiddel bekeken?

-2 punten



Maak het favoriet

Maak leermiddelen favoriet om ze later makkelijk terug te vinden.



Geef het een score

Door jouw waardering via een score kunnen anderen sorteren op score.

+5 punten



Typ een reactie

Iedereen vindt een complimentje of opbouwende feedback fijn.

+10 punten



Deel het met collega's

Breng je collega's op de hoogte via mail of sociale netwerken.

+5 punten

KlasCementpunten?

Bij registratie krijg je 1000 punten. Die stijgen en dalen op basis van je gebruik. Beland je toch op nul? Geef de leermiddelen die je eerder bekeek een score of reactie om punten te sprokkelen.

Je puntensaldo en meer info:
www.klascement.net/info/punten

KlasCement maakt deel uit van het Departement Onderwijs en Vorming.
Contact: info@klascement.net

V.U. Koen Pelleriaux, Algemeen directeur
Departement Onderwijs en vorming
Koning Albert II-laan 15, 1210 Brussel

Ontwerp: Bram Faems versie 25/01/2018